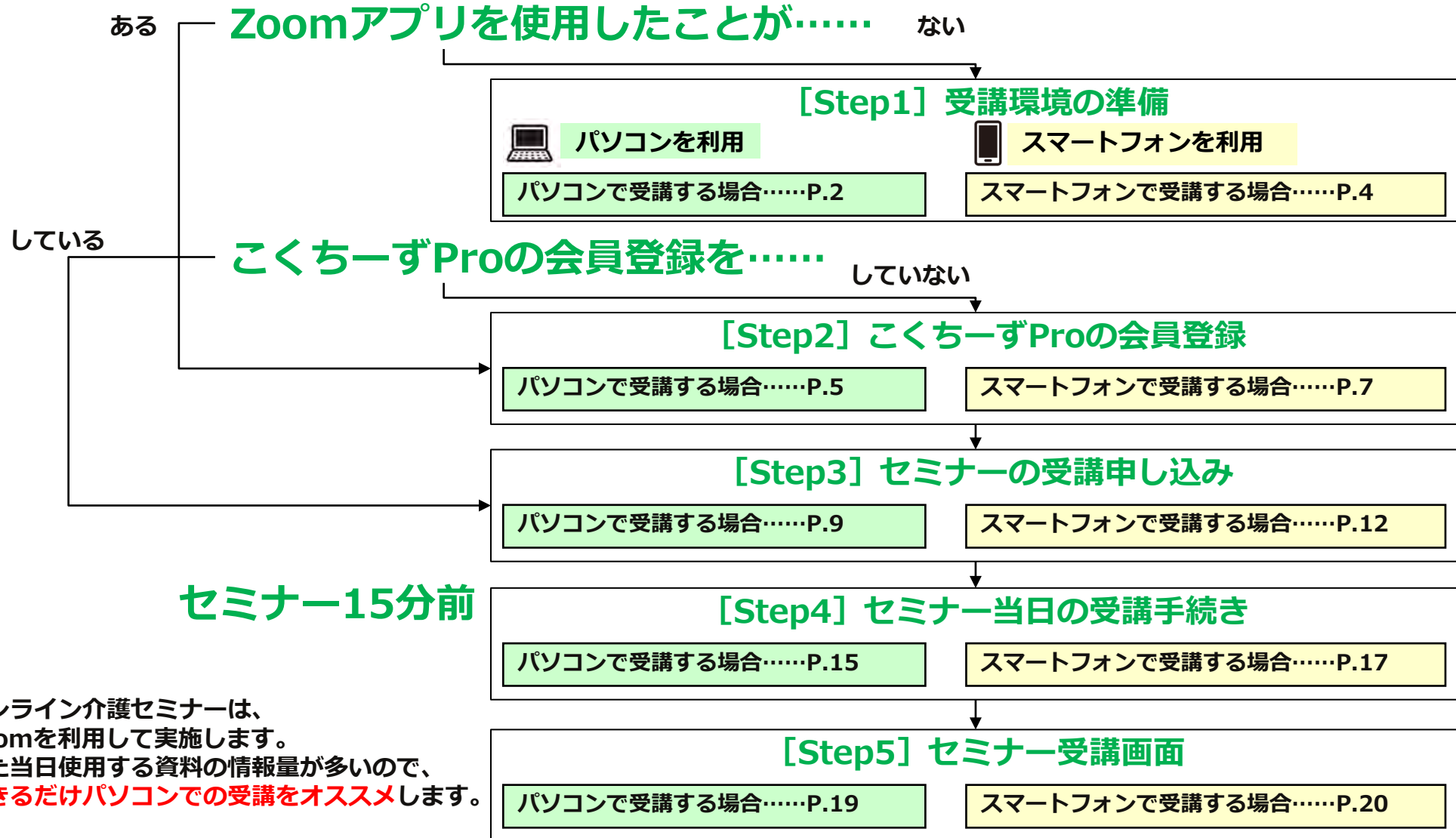


目次





【Step1】受講環境の準備（パソコンで受講する場合） 1/2

オンライン介護セミナーは、Zoomを利用して実施します。
また当日使用する資料の情報量が多いので、**できるだけパソコンでの受講をオススメします。**

1 必要な通信環境とハード

- ・インターネット接続環境 ※光回線推奨
- ・パソコン ※Windows10以上

※Internet Explorerはご利用いただけません。
ブラウザについては必ずChromeをご使用ください。

2 Zoomアプリのインストール



Zoomダウンロードセンターで、
「Zoomデスクトップクライアント」をダウンロードする。

ダウンロードしたZoomアプリのインストーラをダブルクリックして、
インストールを行う。

3 Zoomのアカウント登録



Zoomのトップページなどで「無料でサインアップ」をクリックする。

4 年齢の確認

生年を確認してください。このデータは保存されません。

生まれ年

続ける

生まれ年を入力後、「続ける」をクリックする。



【Step1】受講環境の準備（パソコンで受講する場合） 2/2

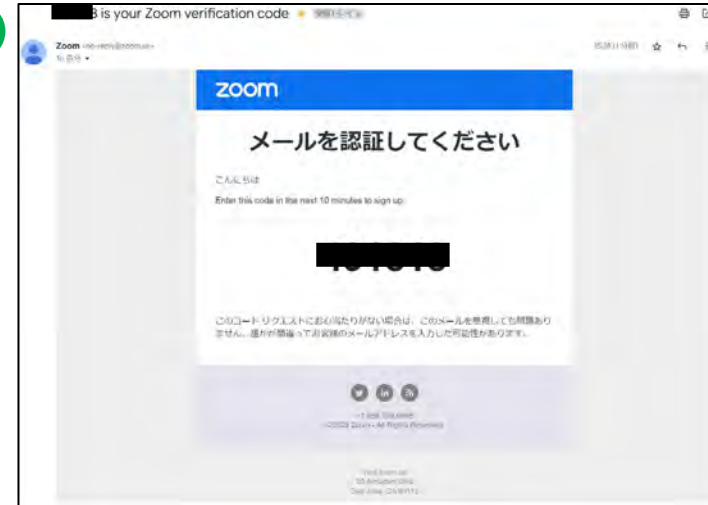
5

始めましょう

続行すると、Zoomのプライバシーステートメントとサービス規約に同意したことになります。

メールアドレスを入力後、「続ける」をクリックする。

6



メールに認証コードが届く。

7

メールを開いてコードを確認してください

メールアドレス [redacted] に届いた認証コードを入力してください

メールが見つかりませんか？再送信するには、こちらをクリックしてください。

認証コードを入力して、「検証」をクリックする。

Zoomのアカウント登録（無料）が完了。



【Step1】受講環境の準備（スマートフォンで受講する場合）

オンライン介護セミナーは、Zoomを利用して実施します。

また当日使用する資料の情報量が多いので、**できるだけパソコンでの受講をオススメします。**

1 必要な通信環境とハード

- ・インターネット接続環境 ※光回線推奨
- ・スマートフォン

2 Zoomアプリのインストール

iPhoneはAppStore、AndroidはGooglePlayのアプリを開き、「Zoom」で検索。

「Zoom - One Platform to Connect」と表示されるアプリをインストールする。

3 Zoomのアカウント登録

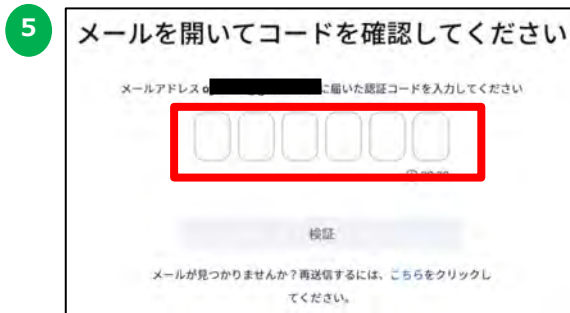


インストールしたZoomアプリを起動し、「サインアップ」をタップする。

画面の表示に従い、生まれ年とメールアドレスを入力する。



メールに認証コードが届く。



認証コードを入力して「検証」をクリックする。

Zoomのアカウント登録（無料）が完了。



【Step2】こくちーずProの会員登録（パソコンで受講する場合） 1/2

受講申込にあたっては、**こくちーずProの会員登録（無料）が必須です。**

こくちーずProの会員登録が済んでいる人は、本マニュアルの●ページへ進んでください。

1

こくちーずProで、「会員登録」をクリックする。

2

こくちーずProのアカウントを新規登録

メールアドレスをお持ちの方は、下記のフォームに必要事項を入力して会員登録が完了します。

名前

メールアドレス

パスワード

再入力

☒ ログイン情報を保持する

全字確認

同意して登録する

画面の指示に従って、名前やメールアドレスなどを入力し、**「同意して登録する」をクリックする。**



【Step2】こくちーずProの会員登録（パソコンで受講する場合） 2/2

受講申込にあたっては、**こくちーずProの会員登録（無料）が必須です。**

こくちーずProの会員登録が済んでいる人は、本マニュアルの●ページへ進んでください。

3

「会員登録」の完了画面が表示される。

4

確認メールが届くので、「**本人確認を行う**」をクリックする。

こくちーずProの会員登録（無料）が完了。

【Step2】こくちーずProの会員登録（スマートフォンで受講する場合） 1/2



受講申込にあたっては、**こくちーずProの会員登録（無料）が必須です。**
こくちーずProの会員登録が済んでいる人は、●ページへ進んでください。

1

こくちーずProで、右上のメニューボタンをタップし、開いたメニューから「会員登録」をタップする。

2

会員登録

こくちーずProの会員になると、参加イベントの管理やコミュニティのグループに参加したり、イベントの主催者として参加者を募集することができるようになります。

アカウントをお持ちの方は、こちらからログインしてください。

Facebookのアカウントをお持ちの方は、下記のボタンをクリックしてFacebookにログインするだけで会員登録が完了します。

※Facebookでログインする場合は、必ずメールアドレスを許可するようにしてください。（許可しないとFacebook経由でログインできません）

間違えてメールアドレスを許可しない設定にした場合はFacebookのアプリ設定で、「こくちーずPro」を削除してからログインしてください。

こくちーずProのアカウントを新規登録

メールアドレスをお持ちの方は、下記のフォームに必要事項を入力して会員登録が行えます。

名前

必須 氏名を入力してください

メールアドレス

必須 連絡用のメールアドレスを入力してください

パスワード

必須 半角英数字・記号、6～30文字

(再入力)

必須 確認のため、同じパスワードを再度入力してください

☒ ログイン情報を保持する

文字認証

必須 不正な登録を防ぐための認証を行います。上の画面に表示されている数字を入力してください

同意して登録する

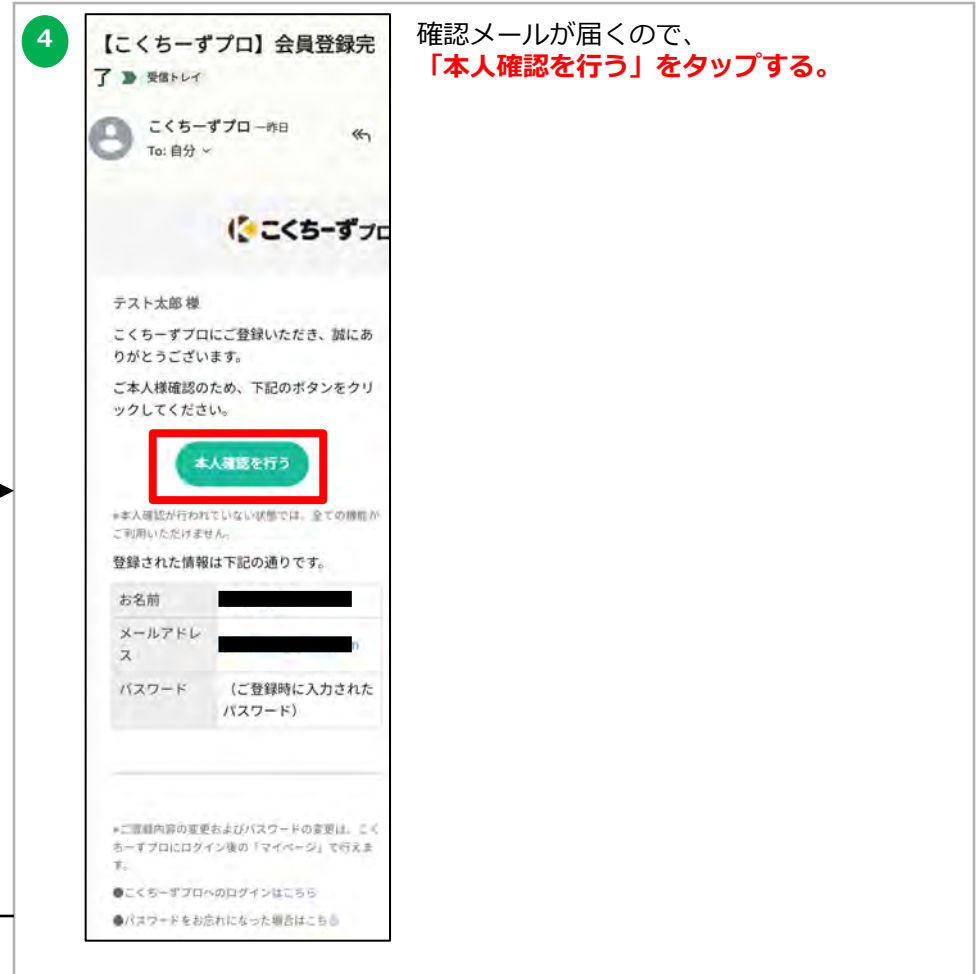
※「kokuchipro.comドメイン」からのメールが受信できることをご確認ください。

画面の指示に従って、名前やメールアドレスなどを入力し、「同意して登録する」をタップする。



[Step2] こくちーずProの会員登録（スマートフォンで受講する場合） 2/2

受講申込にあたっては、**こくちーずProの会員登録（無料）が必須です。**
こくちーずProの会員登録が済んでいる人は、●ページへ進んでください。



確認メールが届くので、
「本人確認を行う」をタップする。

こくちーずProの
会員登録（無料）が完了。



[Step3] セミナーの受講申し込み（パソコンで受講する場合） 1/3

1

親ケア.comセミナー「知っておきたい認知症のポイント① 認知症のデータ、症状、治療」

2023年6月3日(土) 19:30～21:00

Googleカレンダーに追加 カレンダーアプリに追加

興味ありリストに追加する

申し込む

主催者にお問い合わせ

申込可能

知っておきたい
認知症のポイント①

読んで使える
詳しい資料付き

QRコード

セミナーの詳細ページで、「申し込む」をクリックする。

※ログインしていない場合は、画面の指示に従ってログインする。

2

親ケア.comセミナー「知っておきたい認知症のポイント① 認知症のデータ、症状、治療」

2023年6月3日(土) 19:30～21:00

メールアドレス: yukiwaki@gmail.com

パスワード: [masked]

ログイン

申し込み

画面の指示に従ってチケットを選択し、「申し込む」をクリックする。

※プロモーションコードを使う場合、必ず先に入力する。



イベント▼
イベント▼
イベント▼

チケットお支払い情報入力

お支払い情報を確認しました。

お支払い情報を確認しました。
下記の内容でお申込みよりお支払い情報を受け付けました。
お支払いのやり直しを行ってください。

申込内容

申込番号

10005

申込者名

テスト太郎

イベント名

第2回「kocchi-zappo」(「お支払い情報」確認後のイベント)【当日参加】※1※2※3※4※5※6※7※8※9※10※11※12※13※14※15※16※17※18※19※20※21※22※23※24※25※26※27※28※29※30※31※32※33※34※35※36※37※38※39※40※41※42※43※44※45※46※47※48※49※50※51※52※53※54※55※56※57※58※59※60※61※62※63※64※65※66※67※68※69※70※71※72※73※74※75※76※77※78※79※80※81※82※83※84※85※86※87※88※89※90※91※92※93※94※95※96※97※98※99※100※101※102※103※104※105※106※107※108※109※110※111※112※113※114※115※116※117※118※119※120※121※122※123※124※125※126※127※128※129※130※131※132※133※134※135※136※137※138※139※140※141※142※143※144※145※146※147※148※149※150※151※152※153※154※155※156※157※158※159※160※161※162※163※164※165※166※167※168※169※170※171※172※173※174※175※176※177※178※179※180※181※182※183※184※185※186※187※188※189※190※191※192※193※194※195※196※197※198※199※200※201※202※203※204※205※206※207※208※209※210※211※212※213※214※215※216※217※218※219※220※221※222※223※224※225※226※227※228※229※230※231※232※233※234※235※236※237※238※239※240※241※242※243※244※245※246※247※248※249※250※251※252※253※254※255※256※257※258※259※260※261※262※263※264※265※266※267※268※269※270※271※272※273※274※275※276※277※278※279※280※281※282※283※284※285※286※287※288※289※290※291※292※293※294※295※296※297※298※299※300※301※302※303※304※305※306※307※308※309※310※311※312※313※314※315※316※317※318※319※320※321※322※323※324※325※326※327※328※329※330※331※332※333※334※335※336※337※338※339※340※341※342※343※344※345※346※347※348※349※350※351※352※353※354※355※356※357※358※359※360※361※362※363※364※365※366※367※368※369※370※371※372※373※374※375※376※377※378※379※380※381※382※383※384※385※386※387※388※389※390※391※392※393※394※395※396※397※398※399※400※401※402※403※404※405※406※407※408※409※410※411※412※413※414※415※416※417※418※419※420※421※422※423※424※425※426※427※428※429※430※431※432※433※434※435※436※437※438※439※440※441※442※443※444※445※446※447※448※449※450※451※452※453※454※455※456※457※458※459※460※461※462※463※464※465※466※467※468※469※470※471※472※473※474※475※476※477※478※479※480※481※482※483※484※485※486※487※488※489※490※491※492※493※494※495※496※497※498※499※500※501※502※503※504※505※506※507※508※509※510※511※512※513※514※515※516※517※518※519※520※521※522※523※524※525※526※527※528※529※530※531※532※533※534※535※536※537※538※539※540※541※542※543※544※545※546※547※548※549※550※551※552※553※554※555※556※557※558※559※560※561※562※563※564※565※566※567※568※569※570※571※572※573※574※575※576※577※578※579※580※581※582※583※584※585※586※587※588※589※590※591※592※593※594※595※596※597※598※599※600※601※602※603※604※605※606※607※608※609※610※611※612※613※614※615※616※617※618※619※620※621※622※623※624※625※626※627※628※629※630※631※632※633※634※635※636※637※638※639※640※641※642※643※644※645※646※647※648※649※650※651※652※653※654※655※656※657※658※659※660※661※662※663※664※665※666※667※668※669※670※671※672※673※674※675※676※677※678※679※680※681※682※683※684※685※686※687※688※689※690※691※692※693※694※695※696※697※698※699※700※701※702※703※704※705※706※707※708※709※710※711※712※713※714※715※716※717※718※719※720※721※722※723※724※725※726※727※728※729※730※731※732※733※734※735※736※737※738※739※740※741※742※743※744※745※746※747※748※749※750※751※752※753※754※755※756※757※758※759※760※761※762※763※764※765※766※767※768※769※770※771※772※773※774※775※776※777※778※779※780※781※782※783※784※785※786※787※788※789※790※791※792※793※794※795※796※797※798※799※800※801※802※803※804※805※806※807※808※809※810※811※812※813※814※815※816※817※818※819※820※821※822※823※824※825※826※827※828※829※830※831※832※833※834※835※836※837※838※839※840※841※842※843※844※845※846※847※848※849※850※851※852※853※854※855※856※857※858※859※860※861※862※863※864※865※866※867※868※869※870※871※872※873※874※875※876※877※878※879※880※881※882※883※884※885※886※887※888※889※890※891※892※893※894※895※896※897※898※899※900※901※902※903※904※905※906※907※908※909※910※911※912※913※914※915※916※917※918※919※920※921※922※923※924※925※926※927※928※929※930※931※932※933※934※935※936※937※938※939※940※941※942※943※944※945※946※947※948※949※950※951※952※953※954※955※956※957※958※959※960※961※962※963※964※965※966※967※968※969※970※971※972※973※974※975※976※977※978※979※980※981※982※983※984※985※986※987※988※989※990※991※992※99

入力内容を確認後、「**お支払い手続きを開く**」をクリックする。

【Step3】セミナーの受講申し込み（パソコンで受講する場合） 3/3



5

こくちーずプロ

支払い情報を入力してください

VISA JCB

カード番号

カード番号を入力してください

有効期限

セキュリティコード

カード情報を入力して、「確認」をクリックする。

6

お申込詳細

イベントのお申込みは完了しました。

申込番号 E0001

申込者名

メールアドレス

お支払金額 (税込)

申込日時

申込状態 [参加](#)

申し込み完了画面が表示される。

セミナーの受講申し込みが完了。
申し込み完了のお知らせメールが届いているかも確認する。

[Step3] セミナーの受講申し込み（スマートフォンで受講する場合） 1/3



1

セミナーの詳細ページで、
「申込み」をタップする。

※ログインしていない場合は、
画面の指示に従って
ログインする。

2

画面の指示に従ってチケットを選択し、
「申込み」をタップする。

※プロモーションコードを使う場合、
必ず先に入力する。

[Step3] セミナーの受講申し込み（スマートフォンで受講する場合） 2/3

3

画面の指示に必要な情報を入力して、「次へ」をタップする。

4

表示内容を確認後、「お支払い手続きを開く」をタップする。

【Step3】 セミナーの受講申し込み（スマートフォンで受講する場合） 3/3



5

こくちーずプロ

支払い情報を入力してください

VISA JCB

カード番号

カード番号を入力してください

有効期限

セキュリティコード

確認

カード情報を入力して、「確認」をタップする。

6

お申込詳細

イベントのお申込みは完了しました。

申込番号	E0001
申込者名	XXXXXXXXXX
メールアドレス	XXXXXXXXXX@XXXXXX.XX
お支払金額 (税込)	¥1,000
申込日時	2023/01/01 10:00
申込状態	参加

申し込み完了画面が表示される。

セミナーの受講申し込みが完了。
申し込み完了のお知らせメールが届いているかも確認する。



【Step4】セミナー当日の受講手続き（パソコンで受講する場合） 1/2

セミナー開始15分前になったら、受講手続きを行ってください。

1

こくちずProのマイページで、
参加予定のセミナーの「申込詳細」をクリックする。

2

申込詳細ページで、「受付をする」をクリックする。

【Step4】セミナー当日の受講手続き（パソコンで受講する場合） 2/2



セミナー開始15分前になったら、受講手続きを行ってください。

3

こくちーずプロ イベント イベントの検索 マイページ

オンラインイベント会場

イベント名 親ケア.comセミナー「覚えておきたい認知症のサインと対応のデータ、電報、訓練」コピー

開始時間 2023年5月17日(水) 14:30

終了時間 2023年5月17日(水) 17:00

申込番号 F0001

申込者名 テスト太郎

イベント状態 開催中

こくちーずプロとは？
機能一覧
ご利用料金
プラン比較
ご利用の流れ
ご利用事例
業者告知サイト開設比較 NEW
資料ダウンロード
ロゴガイドライン
公認LINEスタンプ
掲載書籍
よくある質問
ヘルプ

本日は、親ケア.comオンラインセミナーを受講いただき、ありがとうございます。

資料や参考サイトをご覧いただきながらの説明を行うため、なるべくパソコンで受講いただくことをオススメします。

セミナー終了後、受講者アンケートのURLをメールでお送りします。そちらに回答いただくと、本日のセミナーで使用する資料のPDFデータをダウンロードできるようになりますので、ぜひ、ご協力ください。

Zoom

Zoomを使ってWebセミナーにご参加いただけます。
詳しい使い方はこちらをご覧ください。

参加時の注意事項

ウェブセミナー（Zoom）開始にコピペする情報

1. セミナー中、疑問や質問がある方は「Q&A」ボタンから書き込んでください。
セミナー終了後にまとめて回答します。

準備ができましたら下記のボタンから入場してください。クリックするとZoomが開きます。

参加する

新着セミナー・新着イベント
人気セミナー・人気イベント
注目セミナー・注目イベント
おうちで始めるイベント
SNSで話題のセミナー・イベント NEW
セミナー・イベントの検索
オンラインイベント・Webセミナー
オンデマンド配信セミナー・アーカイブ動画 NEW
セミナー・イベントカレンダー
セミナー・イベントランキング
セミナー・イベントのQ&A・レビュー
セミナー会場・イベント会場
人気イベント特集
おすすめグループ
新着グループ
おすすめイベントまとめ
新着イベントまとめ
話題のキーワードランキング
イベントのジャンル一覧
お問い合わせ
こくちーず広告のご案内 NEW
安心安全への取り組み NEW
イベントグレードアップについて
プレミアム会員について

オンラインイベント会場で、「参加する」をクリックする。

4

zoom

このサイトに zoommtg リンクを Zoom Meetings で開くことを許可しますか？
別のプログラムを選択してください。

☒ https://us02web.zoom.us/j/zoommtg リンクを開くことを承認します

リンクを開く(O) キャンセル

ブラウザが表示しているダイアログのリンクを開くをクリックしてください
ダイアログが表示されない場合は、以下のミーティングを起動をクリックしてください

ミーティングに参加することにより、サービス利用規約とプライバシーポリシーに同意したことになります。

ミーティングを起動

Zoomクライアントをインストールしていないかどうか？ [今すぐダウンロードする](#)

Zoomクライアントで問題が発生していますか？ [ブラウザから参加してください](#)

Zoomアプリを起動する画面が表示するので、
画面の指示に従ってZoomアプリを開く。

※Zoomアプリをインストールしていない場合、
画面の「今すぐダウンロード」からZoomアプリを
インストールすることも可能です。

Zoomアプリが起動して、セミナー受講画面となります。
定時になったら、セミナーが始まります。

【Step4】セミナー当日の受講手続き（スマートフォンで受講する場合） 1/2



セミナー開始15分前になったら、受講手続きを行ってください。

1

こくち-ずProのマイページで、
参加予定のセミナーの「申込詳細」をタップする。

2

申込詳細ページで、
「受付をする」をタップする。

[Step4] セミナー当日の受講手続き（スマートフォンで受講する場合） 2/2



セミナー開始15分前になったら、受講手続きを行ってください。

3

kokuchpro.com/en

本日は、親ケア.comオンラインセミナーを受講いただき、ありがとうございます。

資料や参考サイトをご覧いただきながらの説明を行うため、なるべくパソコンで受講いただくことをおすすめします。

セミナー終了後、受講者アンケートのURLをメールでお送りします。そちらに回答いただくと、本日のセミナーで使用する資料のPDFデータをダウンロードできるようになりますので、ぜひ、ご協力ください。

Zoom

Zoomを使ってWebセミナーにご参加いただけます。詳しい使い方はこちらをご確認ください。

参加時の注意事項

ウェブセミナー（Zoom）欄にコピーする情報
↓
セミナー中、疑問や質問がある方は「Q&A」ボタンから書き込んでください。セミナー終了後にまとめて回答します。

準備ができましたら下記のボタンから入場してください。クリックするとZoomが開きます。

参加する

オンラインイベント会場で、「参加する」をタップする。

4

ミーティングを準備しています。

Updated Terms of Service

We updated our Terms of Service, which contain new information on the process for resolving disputes with us, and Privacy Statement. By clicking "Join", you confirm that you have read and agree to our updated terms.

キャンセル 参加

付近のデバイスの検出、接続、相対位置の特定を Zoom に許可しますか？

許可 許可しない

電話の発信と管理を「Zoom」に許可しますか？

許可 許可しない

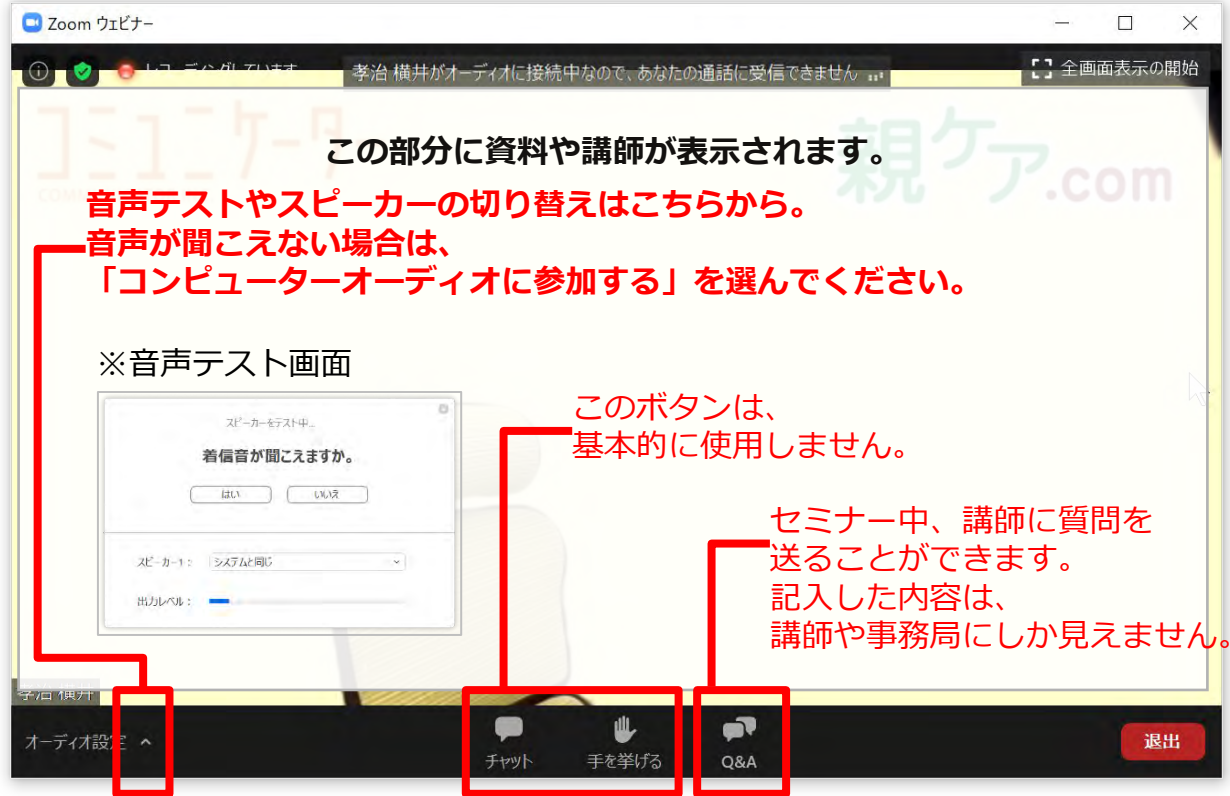
Zoomアプリについての確認画面が表示されるので、「参加」「許可」をタップする。

Zoomアプリが起動して、セミナー受講画面となります。定時になったら、セミナーが始まります。



【Step5】セミナー受講画面（パソコンで受講する場合）

ウェビナールームに入ると、下記のような画面が表示されます。



セミナー終了後、質問に回答します。

※時間の関係から、すべての質問にお答えできないことがあります。
あらかじめご了承ください。

※情報の管理には十分に配慮しますが、質問者の方も細かな個人情報は書き込まないようにご注意ください。

受講者アンケートについて

セミナー終了後に**受講者アンケート**のURLをメールでお知らせします。

アンケートに回答いただくと、セミナー資料PDFをダウンロードできるURLが表示されます。

【Step5】セミナー受講画面（スマートフォンで受講する場合）



ウェビナールームに入ると、下記のような画面が表示されます。 ※操作メニューが表示されない場合は画面を一度タップ。

セミナー終了後、質問に回答します。

※時間の関係から、すべての質問に答えられないことがあります。あらかじめご了承ください。

※情報の管理には十分に配慮しますが、質問者の方も細かな個人情報は書き込まないようにご注意ください。

受講者アンケートについて

セミナー終了後に受講者アンケートのURLをメールでお知らせします。

アンケートに回答いただくと、セミナー資料PDFをダウンロードできるURLが表示されます。